





Edition: 1. Auflage 2018
pages: 480
Images: 1432
Cover: Hardcover, 21 x 28 cm
ISBN: 978-3-86867-358-6
Published: June 2018

RRP: Information for distributors. This title is no longer price related.
Subject to changes!

QuintEd Pty Ltd

 Suite 2/38 Albany St
NSW 2065 St Leonards
Australia
 +61 434521025
 admin@quinted.com.au
 <http://nginx/anz/en>

Book information

Authors: Arndt Happe / Gerd Körner
Title: Erfolg mit Implantaten in der ästhetischen Zone
Subtitle: Parodontale, implantologische und restaurative Behandlungsstrategien

Short text:

Implantatversorgungen im Frontzahnbereich stellen eine besondere Herausforderung dar, der sich die Autoren seit vielen Jahren stellen. In diesem Buch geben sie ihre Erfahrung anhand von umfassend dokumentierten klinischen Fällen weiter und diskutieren alle relevanten Aspekte von den biologischen Grundlagen und der Planung über die Chirurgie bis hin zur prothetischen Versorgung in diesem anspruchsvollen Bereich. Moderne mikrochirurgische Verfahren zur Augmentation von Hart- und Weichgewebe und die plastische Parodontalchirurgie stellen einen besonderen Schwerpunkt dar. Durch zahlreiche klinische Fotos und schematische Zeichnungen wird das Vorgehen detailliert und nachvollziehbar wiedergegeben. International bekannte Koautoren wie Dr. Christian Coachman aus Brasilien und Dr. Tomohiro Ishikawa aus Japan bereichern mit ihrer Expertise das Gesamtwerk – ein Muss für jeden implantologisch tätigen Zahnarzt und Chirurgen.

Inhalt

Kapitel 01. Einleitung

Dentale Scores • Patientenbezogene Faktoren • Biologische Faktoren • Chirurgische Faktoren • Restaurative und materialbezogene Faktoren • Zusammenfassung • Literatur

Kapitel 02. Voraussetzungen

Vor- und Nachbehandlung • Dentale Fotografie • Klinische Fotodokumentation • Portraitfotografie • Literatur

Kapitel 03. Mikrochirurgie

Instrumente • Nahtmaterialien • Literatur

Kapitel 04. Sofortimplantation im ästhetischen Bereich

Alveolenheilung • Zeitpunkt der Implantation • Sofortimplantation • Literatur

Kapitel 05. Implantatposition, Planung, Ästhetische Analyse

3-D-Position • Planung, Ästhetische Analyse • Schablonen • Literatur

Kapitel 06. Zahnerhalt versus Extraktion und Implantation

Literatur

Kapitel 07. Benachbarte Implantate

Einleitung • Benachbarte Implantate im ästhetischen Bereich • Lösungen • Schlussfolgerung • Literatur

Kapitel 08. Weichgewebeaugmentation

Einleitung • Technik • Weichgewebstransplantate bei der Extraktion • Bindegewebstransplantate im Zusammenhang mit Knochenaugmentationen • Bindegewebstransplantation als eigenständiger Eingriff • Bindegewebstransplantat bei der Freilegung • Literatur

Kapitel 09. Knochenaugmentation

Einleitung • Rekonstruktion knöcherner Kammdefekte • Autogene Knochentransplantate • Intraorale Entnahmestellen für Knochentransplantate • Kollagenmembranen • Die Knochenlamina-Technik • Allogene Knochentransplantate • Distraktionsosteogenese • Literatur

Kapitel 10. Freilegungstechniken

Split-Finger-Technik • Rolllappen-Technik • Inlay-Grafts • Mäander-Technik • Keyhole-Access-Expansion-Technik • Literatur

Kapitel 11. Implantatabutments

Allgemeine Aspekte • Implantat-Abutment-Verbindung • Makrostruktur des Abutments • Mikrostruktur des Abutments • Farbe und Ästhetik • Keramische Implantatabutments • Praktische Empfehlungen • Literatur

Kapitel 12. Suprakonstruktion und periimplantär-restauratives Interface

Einleitung • Metallkeramik versus Vollkeramik • Verschraubt versus zementiert • Emergenzprofil • Oberflächenbehandlung • Literatur

Kapitel 13. Komplexe Fälle

Einleitung • Kieferorthopädische Fälle und "Space Management" • Umfangreiche Geweberekonstruktion • Zusammenfassung • Literatur

Kapitel 14. Misserfolge und Komplikationen

Literatur

Mitautoren

Christian Coachman, Dr. med. dent.

- Zahnarzt und Zahntechniker
- Sao Paulo, Brasilien
- Schwerpunkte: Ästhetische Zahnheilkunde, Restaurative Zahnheilkunde, vollkeramischer Zahnersatz
- Mitglied: Brazilian Academy of Esthetic Dentistry

Pascal Holthaus, ZTM

- Zahntechnikermeister
- Labor in Münster, Deutschland
- Schwerpunkte: Frontzahnästhetik, Implantatprothetik, festsitzender vollkeramischer Zahnersatz

Tomohiro Ishikawa, DDS

- Privatpraxis Hamamatsu, Shizuoka, Japan
- Zahnarzt, Spezialist für Parodontologie/Implantologie
- Schwerpunkte: Parodontologie und Implantologie, Ästhetische Zahnheilkunde, komplexe Rekonstruktionen
- Mitglied: Japanische Gesellschaft für Parodontologie, American Academy of Periodontology, Academy of Osseointegration.

Tal Morr, DMD, MSD

- Fachzahnarzt für Prothetik (Degree in Prosthodontics)
- Praxis Miami, Florida, USA
- Schwerpunkte: Ästhetik, Implantologie und komplexe prothetische Rekonstruktionen
- Mitglied: American Academy of Esthetic Dentistry, American Academy of Restorative Dentistry

Daniel Rothamel, Prof. Dr. med., Dr. med. dent.

- Facharzt für Mund-, Kiefer- und Gesichtschirurgie, Fachzahnarzt Oralchirurgie
- Chefarzt der Klinik für MKG-Chirurgie, Ev. Krankenhaus Bethesda Mönchengladbach, Deutschland
- Lehrauftrag an der Heinrich-Heine Universität Düsseldorf

- Schwerpunkte: Implantologie, Knochenaugmentationen, MKG-Chirurgie
- Mitglied: Fellow Internationales Team für Implantologie (ITI)

Anja Zembic, Priv.-Doz. Dr. med. dent.

- Fachärztin für Rekonstruktive Zahnmedizin
- Oberärztin in der Abteilung für Kronen- und Brückenprothetik, Universität Zürich, Schweiz
- Schwerpunkte: Implantatprothetik und restaurative Zahnheilkunde
- Mitglied: Schweizerische Gesellschaft für Rekonstruktive Zahnmedizin (SSRD), Fellow Internationales Team für Implantologie (ITI), European Prosthodontic Association (EPA)

Categories: Esthetic Dentistry, Implantology, Oral/Maxillofacial Surgery, Oral Surgery, Periodontics, General Dentistry, Student literature